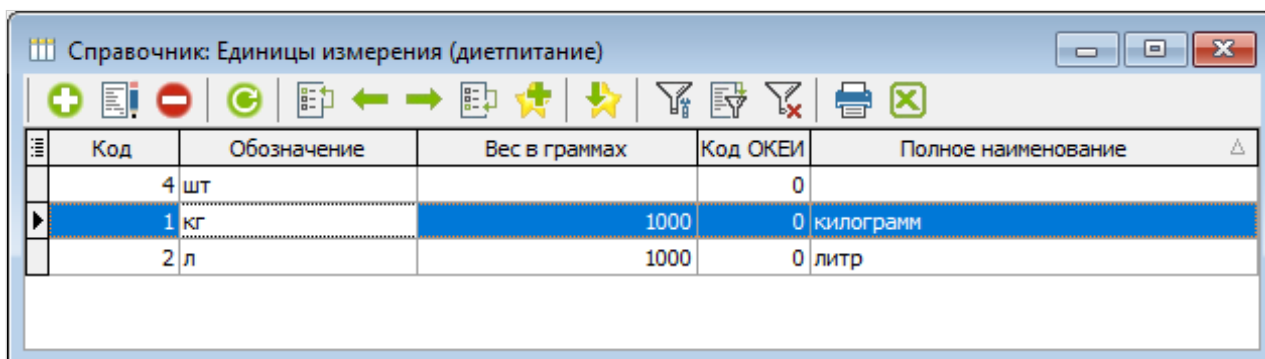


Работа со справочниками

Справочники, используемые в модуле «Диетпитание» доступны в главном меню программы по адресу [Справочники] – [Диетпитание].

Справочник «Единицы измерения»(рисунок 1)

Данный справочник содержит информацию об единицах измерения продуктов питания.

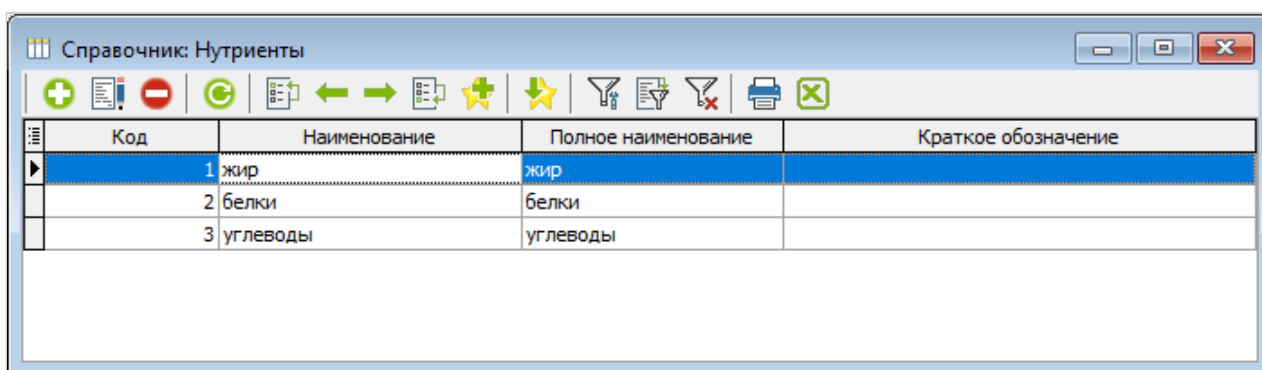


Код	Обозначение	Вес в граммах	Код ОКЕИ	Полное наименование
4	шт		0	
1	кг	1000	0	килограмм
2	л	1000	0	литр

Рисунок 1.

Справочник «Нутриенты»(рисунок 2)

Справочник содержит информацию о нутриентах используемых, в случае необходимости вести учет, в ЛПУ.

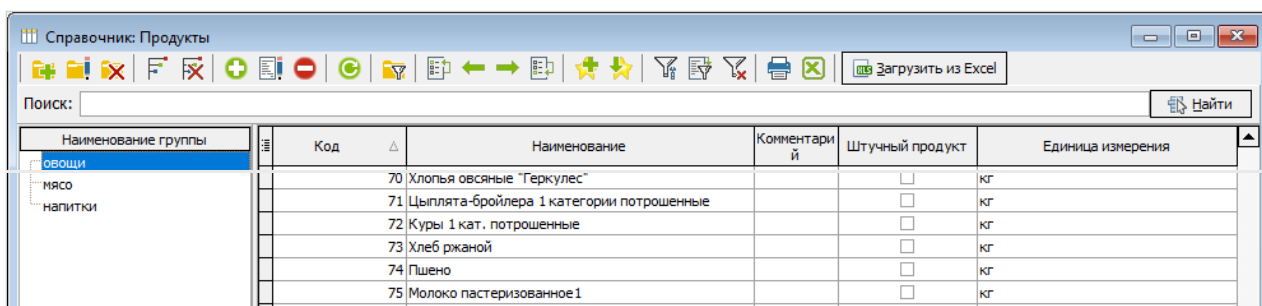


Код	Наименование	Полное наименование	Краткое обозначение
1	жир	жир	
2	белки	белки	
3	углеводы	углеводы	

Рисунок 2.

Справочник «Продукты»(рисунок 3)

Содержит информацию о продуктах используемых для приготовления блюд.



Наименование группы	Код	Наименование	Комментарий	Штучный продукт	Единица измерения
Овощи	70	Хлопья овсяные "Геркулес"		<input type="checkbox"/>	кг
мясо	71	Цыпленок-бройлера 1 категории потрошенные		<input type="checkbox"/>	кг
напитки	72	Куры 1 кат. потрошенные		<input type="checkbox"/>	кг
	73	Хлеб ржаной		<input type="checkbox"/>	кг
	74	Пшено		<input type="checkbox"/>	кг
	75	Молоко пастеризованное1		<input type="checkbox"/>	кг

Рисунок 3.

Справочник «Группы блюд»(рисунок 4)

Справочник содержит информацию о группах блюд. Данные из этого справочника используются для удобства подбора блюд.

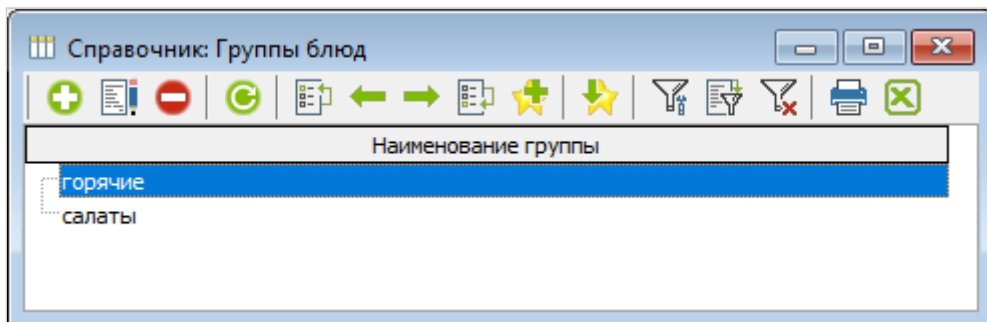


Рисунок 4.

Справочник «Блюда»(рисунок 5)

Иерархический справочник, содержит информацию о блюдах, входящих в меню ЛПУ.

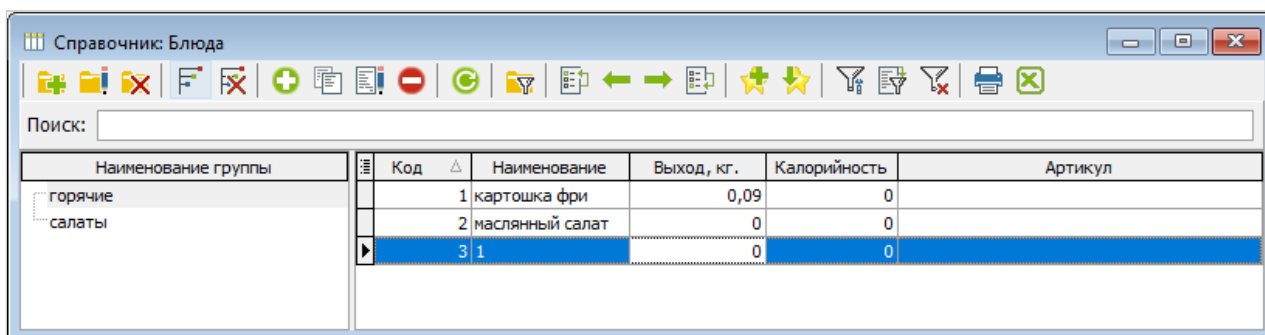


Рисунок 5.

Справочник «Виды приема пищи»(рисунок 6)

Содержит информацию о видах приема пищи.

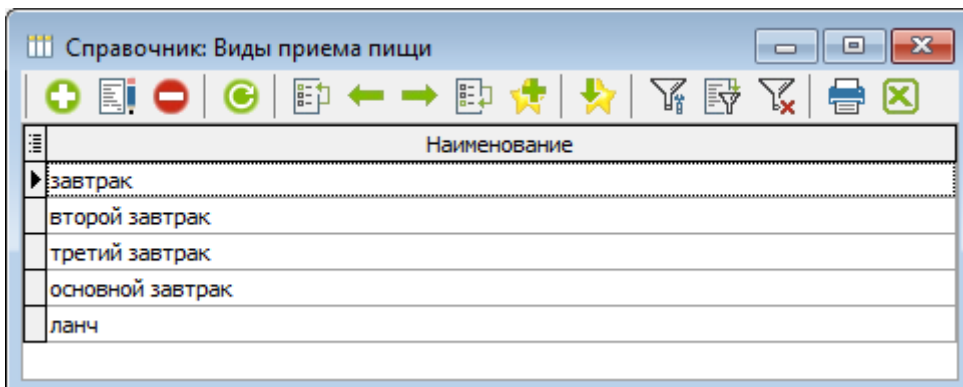
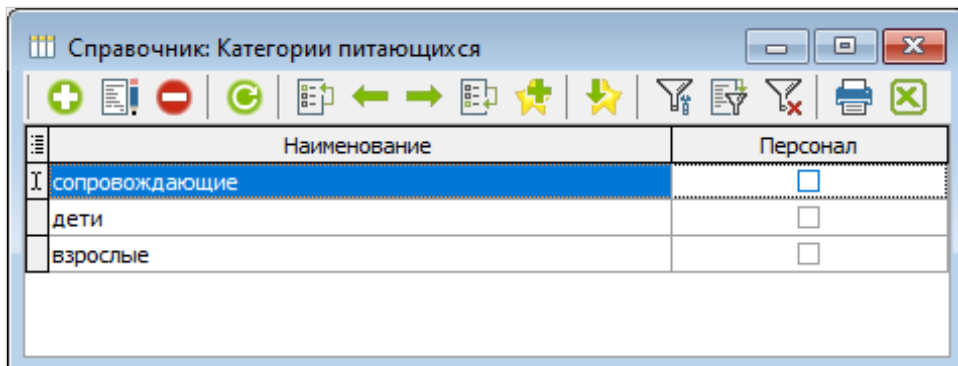


Рисунок 6.

Справочник «Категории питающихся»(рисунок 7)

Содержит информацию о категориях питающихся.

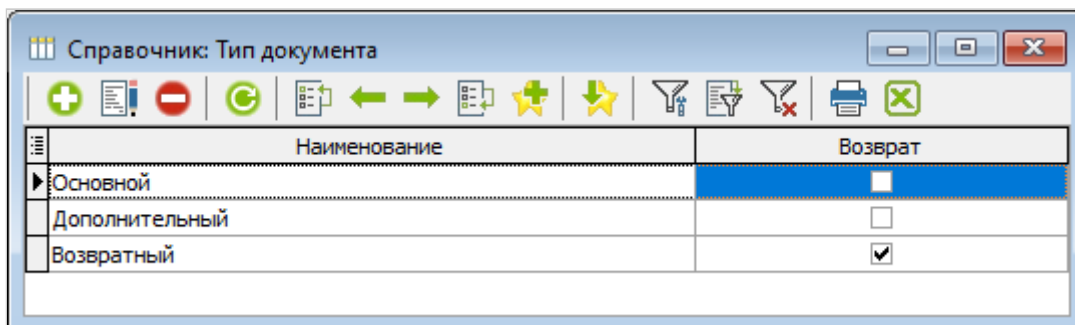


Наименование	Персонал
сопровождающие	<input type="checkbox"/>
дети	<input type="checkbox"/>
взрослые	<input type="checkbox"/>

Рисунок 7.

Справочник «Тип документа»(рисунок 8)

Содержит информацию о типах документов меню.



Наименование	Возврат
Основной	<input type="checkbox"/>
Дополнительный	<input type="checkbox"/>
Возвратный	<input checked="" type="checkbox"/>

Рисунок 8.

Revision #3

Created 20 March 2024 09:42:37 by Дерябин Михаил

Updated 25 March 2024 10:04:21 by Дерябин Михаил